

# Orari UniTS – Guida per gli studenti

Gentile studente,

in questa guida vengono descritte le funzionalità principali dell'applicazione mobile **Orari UniTS**.

Le immagini riportate nella presente guida sono relative alla versione iOS (iPhone e iPad) dell'applicazione mobile; analoghe procedure, con alcune differenze grafiche, sono disponibili anche nella versione Android dell'applicazione mobile.

La guida è strutturata per singola voce presente sull'applicazione mobile; in seguito l'indice degli argomenti trattati:

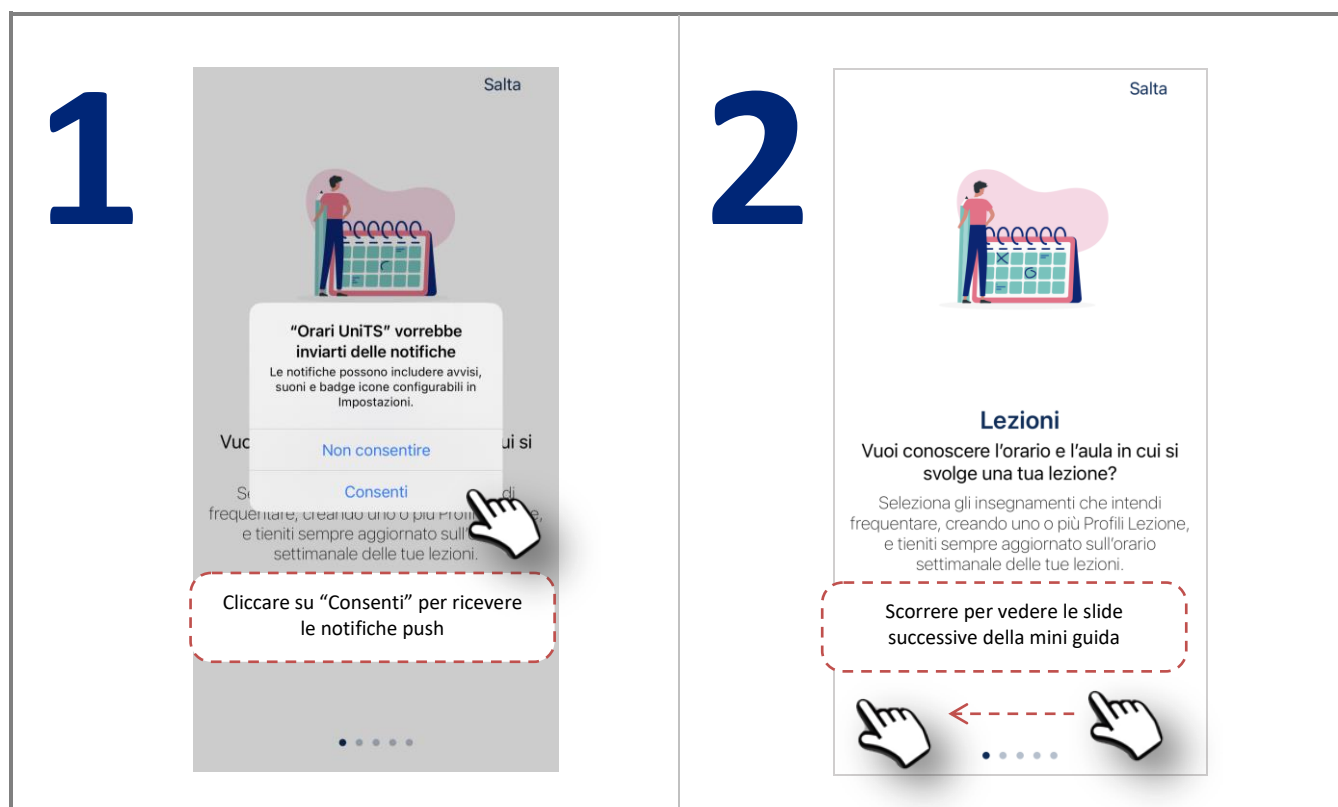
## Indice degli argomenti trattati

---

Orari UniTS – Voce “Rivedi Intro” .....	2
Orari UniTS – Voce “Lezioni” .....	3
Orari UniTS – Voce “Messaggi” .....	5
Orari UniTS – Voce “Aule” .....	6
Orari UniTS – Voce “Rileva presenza” .....	7

## Orari UniTS – Voce “Rivedi Intro”

All’apertura dell’app per la prima volta, verrà visualizzata una descrizione infografica dei livelli (Onboarding), che sarà possibile rivedere cliccando sul livello “Rivedi Intro”.

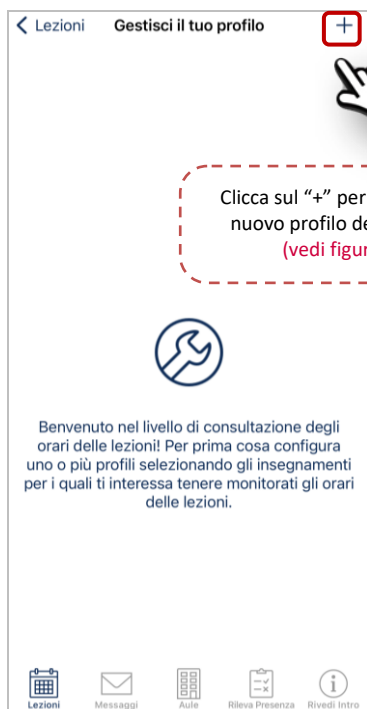


## Orari UniTS – Voce “Lezioni”



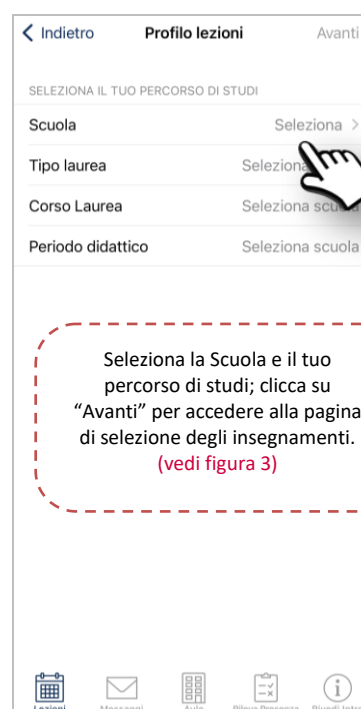
La voce **Lezioni** ti permette di consultare gli orari delle lezioni di tuo interesse; per prima cosa è necessario definire uno (o più) “Profili”, ovvero il gruppo di insegnamenti per i quali vuoi monitorare i calendari delle lezioni.

# 1



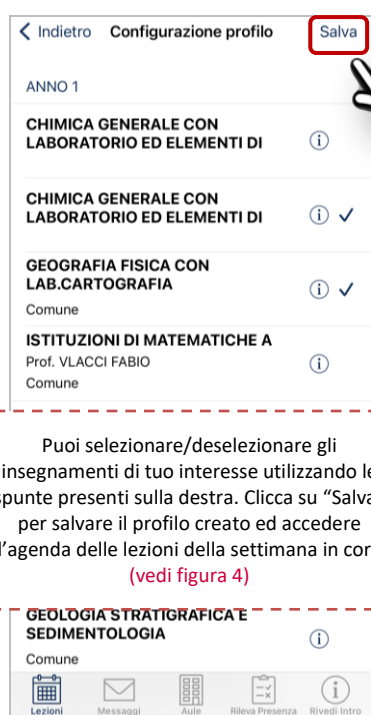
Clicca sul “+” per definire un nuovo profilo delle lezioni  
(vedi figura 2)

# 2



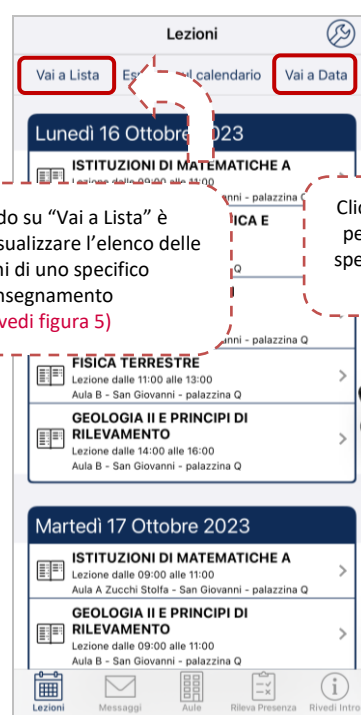
Seleziona la Scuola e il tuo percorso di studi; clicca su “Avanti” per accedere alla pagina di selezione degli insegnamenti.  
(vedi figura 3)

# 3



Puoi selezionare/deselezionare gli insegnamenti di tuo interesse utilizzando le spunte presenti sulla destra. Clicca su “Salva” per salvare il profilo creato ed accedere all’agenda delle lezioni della settimana in corso.  
(vedi figura 4)

# 4



Cliccando su “Vai a Lista” è possibile visualizzare l’elenco delle lezioni di uno specifico insegnamento  
(vedi figura 5)

Clicca su “Vai a data” per selezionare una specifica settimana di lezioni

Trascina per visualizzare il calendario della settimana

5



Puoi esportare la settimana visualizzata sul calendario del tuo device

Clicca sulla data per accedere ai dettagli della lezione.  
(vedi figura 6)

6



## Orari UniTS – Voce “Messaggi”



La voce **Messaggi** ti permette di visualizzare avvisi inviati dalla segreteria riguardanti gli insegnamenti di tuo interesse, oppure su altri eventi generali del Dipartimento/Ateneo.

### 1

**Messaggi**

- Orario lezione corso di preparazion...**  
modifica orario lezione  
Inviato il 20/09/2019 14:31

>
- Orario lezione di Principi e fondame...**  
modifica orario lezione  
Inviato il 20/09/2019 14:12

>

Il pallino blu indica che il messaggio non è ancora stato letto

Clicca sul titolo del messaggio per visualizzare il contenuto (vedi figura 2)

### 2

<
Orario lezione corso di preparazione ido...

DETTAGLI

**Mittente** Servizio per la qualità della didattica...

**Data di Invio** 20/09/2019 14:31

**DESTINATARI**

studenti di  
- Inglese b1 - corso preparazione esame (Dip. GIUSPI)

**MESSAGGIO**


Si comunica che la prossima lezione di preparazione all'idioma inglese B1 (Prof. XXXXXXXXXXXX) sarà il 27 settembre, ore 15.30/17.30 aula Filosofi. Le future lezioni si terranno il mercoledì ore 13.30/15.30 aula A San Francesco e/o il venerdì ore 15.30/17.30, aula Filosofi. Per le specifiche date consultare l'agendastudenti

Contenuto del messaggio

Lezioni
 **Messaggi**
 Aule
 Rileva Presenza
 Rivedi Intro

Lezioni
 **Messaggi**
 Aule
 Rileva Presenza
 Rivedi Intro

## Orari UniTS – Voce “Aule”



La voce **Aule** ti permette di consultare l'occupazione in real-time delle aule dell'Ateneo e gli impegni che si stanno svolgendo, o si svolgeranno, nella giornata odierna.

# 1



Clicca per indicare una sede come preferita (comparirà sempre in cima alla lista)

Clicca sulla sede per accedere all'occupazione dell'aula (vedi figura 2)

# 2



Clicca sull'aula per accedere all'occupazione giornaliera dell'aula (vedi figura 3)

Visualizzazione dello stato di occupazione delle aule della sede in questo momento:  
Pallino rosso → aula occupata  
Pallino verde → aula libera

# 3

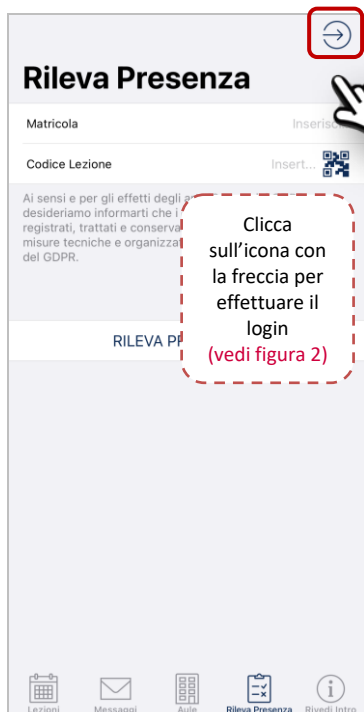


## Orari UniTS – Voce “Rileva presenza”



La voce **Rileva presenza** ti permette di rilevare la presenza in aula e ti permette di verificare lo storico delle tue rilevazioni a seguito dell’inserimento delle tue credenziali di Ateneo.

# 1



**Rileva Presenza**

Matricola

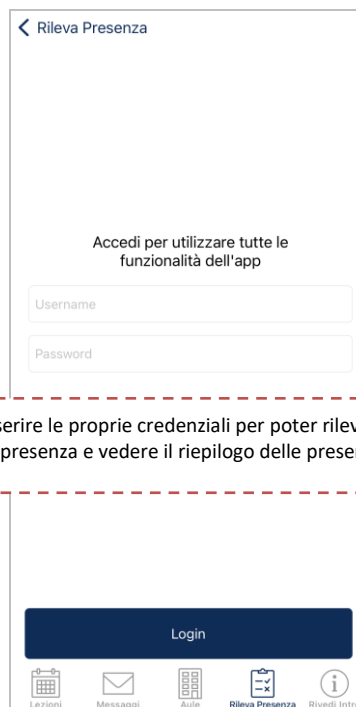
Codice Lezione

Ai sensi e per gli effetti degli art. 13 e 14 del Regolamento (UE) 2016/679, desideriamo informarti che i tuoi dati personali sono registrati, trattati e conservati per le finalità di gestione delle misure tecniche e organizzative di protezione dei dati.

RILEVA PRESENZA

Lezioni | Messaggi | Aule | Rileva Presenza | Rivedi Intro

# 2



**Rileva Presenza**

Accedi per utilizzare tutte le funzionalità dell'app

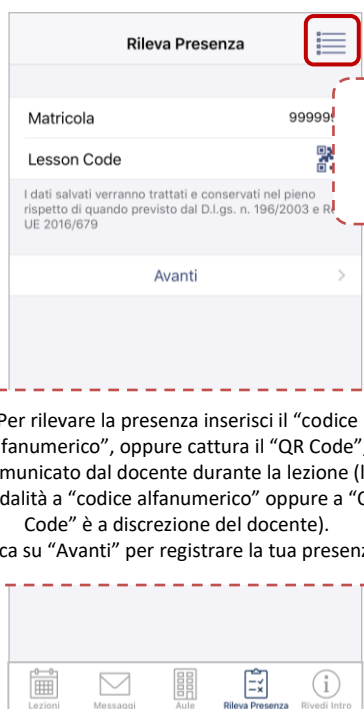
Username

Password

Login

Lezioni | Messaggi | Aule | Rileva Presenza | Rivedi Intro

# 3



**Rileva Presenza**

Matricola

Lesson Code

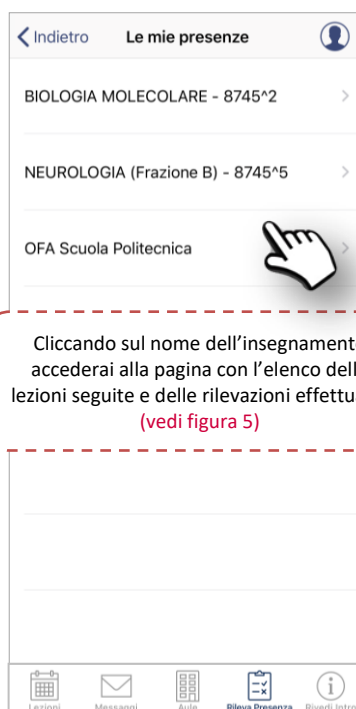
I dati salvati verranno trattati e conservati nel pieno rispetto di quanto previsto dal D.Lgs. n. 196/2003 e R.D. UE 2016/679

Avanti

Lezioni | Messaggi | Aule | Rileva Presenza | Rivedi Intro

Per rilevare la presenza inserisci il “codice alfanumerico”, oppure cattura il “QR Code”, comunicato dal docente durante la lezione (la modalità a “codice alfanumerico” oppure a “QR Code” è a discrezione del docente). Clicca su “Avanti” per registrare la tua presenza.

# 4



**Le mie presenze**

BIOLOGIA MOLECOLARE - 8745^2

NEUROLOGIA (Frazione B) - 8745^5

OFA Scuola Politecnica

Lezioni | Messaggi | Aule | Rileva Presenza | Rivedi Intro

5

Riepilogo presenze

<
**BIOLOGIA MOLECOLARE - 8745\*2**

Lezioni svolte: 9, presenze : 5

Lezione  
svolta    Lezione  
rilevata

**Venerdì 4 Ottobre 2019**  
 Dalle 09:00 alle 11:00

☒
☒

**Lunedì 7 Ottobre 2019**  
 Dalle 09:00 alle 11:00

☒
☐

**Martedì 8 Ottobre 2019**  
 Dalle 14:00 alle 16:00

Lezione svolta dal docente  
per la quale hai rilevato la  
tua presenza.

**Martedì 15 Ottobre 2019**  
 Dalle 11:00 alle 13:00

☒
☒

**Lunedì 28 Ottobre 2019**  
 Dalle 09:00 alle 11:00

☒
☒

**Giovedì 31 Ottobre 2019**  
 Dalle 09:00 alle 11:00

☒
☒

**Lunedì 4 Novembre 2019**  
 Dalle 09:00 alle 11:00

☒
☐

**19**  
 Dalle 09:00 alle 11:00

☐
☒

Lezioni
Messaggi
Attre
Rileva Presenza
Rivedi Intro

Lezione svolta dal docente  
per la quale non hai  
rilevato la tua presenza.